



บริษัท ฝึกอบรมและสัมมนาธรรมนิติ จำกัด
จัดอบรมหลักสูตรออนไลน์ ผ่าน zoom

สงวนลิขสิทธิ์ สหส 21/1605Z

หลักสูตรนี้จะมีการบันทึกเสียงและภาพของผู้เข้าอบรมทุกคนตลอดระยะเวลาการอบรมเพื่อใช้เป็นหลักฐานนำเสนอสภาวิชาชีพบัญชี

CPA/CPD นับชั่วโมงได้ (รออนุมัติ)

ห้ามบันทึกเทป รวมถึงอุปกรณ์อิเล็กทรอนิกส์ทุกชนิด

หลักเกณฑ์และวิธีการเสีย

ภาษีเงินได้

จาก....

คริปโทเคอร์เรนซี (Cryptocurrency)

โทเคนดิจิทัล (Digital Token) และ

ธุรกิจสินทรัพย์ดิจิทัล

พร้อมแนวทาง

การตรวจสอบของสรรพากร

- ทำไมต้องเสียภาษีจากภาษีจากคริปโทเคอร์เรนซี โทเคนดิจิทัล!!! ไม่เสียได้หรือไม่?
- บทสรุปการคำนวณเพื่อเสียภาษี หัก ณ ที่จ่าย 15% คิดอย่างไร และใครเป็นผู้หัก?
- เช็กด่วน!! ไม่ใช่แค่สายชุด สายเทรด ที่เกี่ยวข้องกับภาษีคริปโตฯ
- รายการเอกสารอะไรบ้าง ที่ต้องเตรียมเมื่อสรรพากรเรียกตรวจสอบ
- ภาษีคริปโตฯ กับการกรอกแบบ (ก.ง.ด.90) ภาษีเงินได้นิติบุคคล (ก.ง.ด.50, 51)
ภาษีมูลค่าเพิ่ม (ก.พ.30)

วันพุธ ที่
15

มิถุนายน
2565

09.00-16.30 น.

SCAN เพื่อจองสัมมนา



อัตราค่าสัมมนา

สมาชิกท่านละ **3,000** + VAT 210 = 3,210 บาท

บุคคลทั่วไปท่านละ **3,500** + VAT 245 = 3,745 บาท

* รับชำระเงินผ่านระบบ QR CODE หรือโอนเงินผ่านธนาคารเท่านั้น

วิทยากร

ทีมวิทยากรผู้ทรงคุณวุฒิทางด้านกฎหมายภาษีอากร

1. ทำความเข้าใจโลกของเงินดิจิทัล

2. ธุรกิจที่เกี่ยวข้องกับเงินดิจิทัล (Ecosystem)

- สายขุดเหรียญ (Mining)
- สายเทรด (Trading)
- นำเหรียญไปหาประโยชน์ (Staking, Lending, ...)
- ศูนย์ซื้อขายสินทรัพย์ดิจิทัล (Exchange)
- นายหน้าสินทรัพย์ดิจิทัล (Broker)
- ผู้ค้าสินทรัพย์ดิจิทัล (Dealer)
- ผู้ให้บริการระบบเสนอขายโทเคนดิจิทัล (ICO Portal)
- ที่ปรึกษาสินทรัพย์ดิจิทัล (Advisory Service)
- ผู้จัดการเงินทุนสินทรัพย์ดิจิทัล (Fund Manager)

3. หน่วยงานกำกับดูแล (Regulator)

- คณะกรรมการ ก.ล.ต.
- กรมสรรพากร

4. หลักเกณฑ์ทางภาษีตามประมวลรัษฎากร

- ผู้มีหน้าที่เสียภาษีจากเงินได้คริปโทเคอร์เรนซี โทเคนดิจิทัล และธุรกิจสินทรัพย์ดิจิทัล มีใครบ้าง
- เงินได้จากธุรกิจที่เกี่ยวข้องกับ คริปโทเคอร์เรนซี โทเคนดิจิทัล และธุรกิจสินทรัพย์ดิจิทัล มีหน้าที่ทางภาษีอย่างไร
 - ผู้ขุด
 - ผู้ซื้อ
 - ผู้ขาย
 - สาย Interest
 - Exchange
 - Broker
 - Dealer
 - ICO Portal
 - Advisory Service
 - Fund Manager
- “ผู้จ่ายเงินได้” มีหน้าที่หักภาษี ณ ที่จ่ายในอัตรา 15% ของเงินส่วนแบ่งของกำไร หรือผลประโยชน์ จากการถือหรือครอบครองหรือโอน คริปโทเคอร์เรนซี และโทเคนดิจิทัล หมายถึงใครบ้าง
- “ผู้จ่ายเงินได้” มีหน้าที่หักภาษี ณ ที่จ่าย แต่ไม่ได้หักและนำส่งสรรพากร มีผลอย่างไร
- การรับรู้เงินได้จากเงินส่วนแบ่งของกำไรหรือผลประโยชน์ จากการถือหรือครอบครองหรือโอนคริปโทเคอร์เรนซี และโทเคนดิจิทัล ที่รับจากในประเทศและต่างประเทศ
- เงินได้จากการขุดเหรียญแล้วขาย
- เงินได้จากการนำเหรียญไปหาประโยชน์
- เงินส่วนแบ่งของกำไร, ผลประโยชน์อื่นใด, ดอกเบี้ย, เงินปันผล, ผลตอบแทนพิเศษ ฯลฯ
- สายขุด (Mining) หักต้นทุนหรือค่าใช้จ่ายได้หรือไม่ อย่างไร
- ผู้ว่าจ้างและผู้รับจ้างขุด (Cloud Mining) มีหน้าที่ทางภาษีอย่างไร
- ขุดเหรียญแล้วถือไว้ มูลค่าตลาดที่เพิ่มขึ้นต้องเสียภาษีหรือไม่ อย่างไร
- การตีมูลค่าหรือราคาเหรียญ ใช้วิธีใด อย่างไร ณ วันใด
- ต้นทุนที่สรรพากรยอมรับมีอะไรบ้าง คำนวณอย่างไร
- ค่าไฟฟ้า ค่ารับฝาก และค่าใช้จ่ายอื่น ๆ ที่เกี่ยวข้อง หักค่าใช้จ่ายได้หรือไม่

5. แนวทางการตรวจสอบของสรรพากร

- การตรวจสอบ Exchange ในไทย และต่างประเทศ
- การขอให้ Exchange หรือธนาคาร ส่งข้อมูลลูกค้า
- Statement จำนวนครั้ง การรับ-จ่าย โอนเงิน
- การตรวจสอบค่าซื้ออุปกรณ์, ค่าไฟฟ้า, ค่าเช่า, ค่าใช้จ่ายอื่น
- การประเมินภาษีย้อนหลัง กรณีเสียภาษีไม่ถูกต้อง

6. กรณีศึกษา เงินได้จากคริปโทเคอร์เรนซี โทเคนดิจิทัล และธุรกิจสินทรัพย์ดิจิทัล

- การระดมทุน (ICO) ของบริษัทในไทย
- เทรดผ่าน Exchange
- ขุดเองโดยลงทุนอุปกรณ์ ค่าใช้จ่ายทั้งหมด
- ซื้อเครื่องขุดเอง และมีรายได้เป็นค่าเช่าหรือค่าบริการ
- จ้างบริษัทขุด โดยจ่ายเป็นค่าเช่าหรือค่าบริการ
- รับชำระค่าสินค้าหรือบริการ
- การคิดต้นทุน ค่าซื้ออุปกรณ์การขุด ค่าไฟฟ้า ค่าบริการต่าง ๆ

7. การจัดทำและเก็บเอกสารหลักฐานเมื่อสรรพากรขอตรวจสอบ

- เอกสารอะไรบ้าง
- วิธีการจัดทำและได้มาซึ่งเอกสารต่าง ๆ
- เอกสารที่เจ้าหน้าที่สรรพากรยอมรับ พิจารณาอย่างไร

8. มีเงินได้จากคริปโทเคอร์เรนซี โทเคนดิจิทัล และธุรกิจสินทรัพย์ดิจิทัล ต้องกรอกแบบแสดงรายการเพื่อเสียภาษีอย่างไร



- ภาษีเงินได้บุคคลธรรมดา (ภ.ง.ด.90)
- ภาษีเงินได้นิติบุคคล (ภ.ง.ด. 50, 51)
- ภาษีมูลค่าเพิ่ม (ภ.พ.30)



ขั้นตอนการสมัครและใช้งาน

1. สำรองที่นั้งการอบรมผ่าน www.dst.co.th

ขั้นตอนการสำรองที่นั้ง

#	วันที่	หัวข้อ	วิทยากร	ประเภทการอบรม			ค่าธรรมเนียม		Booking
				CPD	CPA	อื่นๆ	ผู้เข้า	ผู้สอบ	
13 พ.ค. 2563 09.00-12.30 น.		หลักการและวิธีการในการจัดทำบัญชีการเงิน (e-tax Invoice) โดยใช้ (e-Receipt) ในระบบบัญชี โดยผู้สอบบัญชี และผู้ทำบัญชี	ดร.สมชาย ธรรมนิติ	*	*	*	800 UIT 56 856	1,200 UIT 84 1,284	
13 พ.ค. 2563 13.00-16.30 น.		Case Studies ศึกษาการลงนามในใบกำกับภาษี ใบเสร็จรับเงิน และเอกสารที่เกี่ยวข้องกับภาษี	ดร.สมชาย ธรรมนิติ	*	*	*	800 UIT 56 856	1,200 UIT 84 1,284	

คลิกเพื่อลงทะเบียน


เมื่อท่านลงทะเบียนเรียบร้อยแล้ว ท่านจะได้รับการยืนยันจาก e-mail : seminar@dst.co.th

2. ชำระเงิน (ผ่านระบบ QR CODE หรือโอนเงินผ่านธนาคาร)

ขั้นตอนการชำระเงิน

จองหลักสูตรผ่านออนไลน์เรียบร้อยแล้ว


1. ท่านสามารถชำระค่าอบรมผ่านระบบ QR Code หรือ Barcode ได้ทันที



Invoice : 63429513
Ref 1 : 63429513
Ref 2 : 022603039001

จำนวนที่ชำระค่าเรียน : 1,712.00 บาท

หรือ



โปรดชำระเงินภายในวันที่ 13 พฤษภาคม 2563 เวลา 16.30 น. มิฉะนั้นจะถือว่าท่านได้ยกเลิกการชำระเงินแล้ว

เมื่อท่านชำระเงินเรียบร้อยแล้ว **เฉพาะกรณีโอนเงินผ่านธนาคาร กรุณาส่งหลักฐานการชำระเงิน มาที่ e-mail : e-payment@dhamniti.co.th

3. สถานบัน ฯ จะส่งแบบฟอร์มลงทะเบียนอบรม Zoom (กรอกรายละเอียดใน Google Form)

- กรณีนับชั่วโมงผู้ทำบัญชีและผู้สอบบัญชี ผู้เข้าอบรมต้องแนบรูปถ่ายหน้าตรง พร้อมบัตรประชาชนใน Google Form

แบบฟอร์มตัวอย่าง

1. ชื่อ-นามสกุล (ภาษาไทย) *

คำตอบของคุณ

2. รหัสสำรองที่นั้ง *

คำตอบของคุณ

3. E-mail (ให้นำส่งหนังสือรับรองการนับชั่วโมง CPD และส่งเข้าระบบการอบรม) *

คำตอบของคุณ

4. เบอร์โทรศัพท์ *

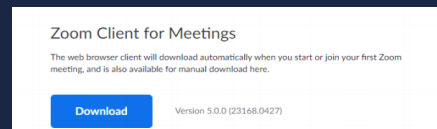
คำตอบของคุณ

4. ผู้เข้าอบรมกรอก Google Form เสร็จเรียบร้อยแล้ว สถานบัน ฯ จะส่ง

- Link เข้าห้องอบรม (คลิก Link ณ วันอบรม)
- เอกสารประกอบการอบรม ผ่าน e-mail

เงื่อนไขการเข้าอบรม Online และการนับชั่วโมงผ่านโปรแกรม ZOOM

- ผู้เข้าอบรมติดตั้งโปรแกรม Zoom Version ล่าสุด แล้วลงทะเบียนโปรแกรมให้พร้อมใช้งาน
- ติดตั้งโปรแกรมบน Computer PC และ Notebook (คลิกที่ลิ้งค์ URL <https://zoom.us/download> เลือก Download Zoom Client for Meetings)



- ติดตั้ง Application บน Smart Phone ผ่านระบบ ios และ Android



- การอบรมผ่านโปรแกรม ZOOM ควรติดตั้งโปรแกรมลงบนคอมพิวเตอร์ หรือ โน้ตบุ๊กที่มีกล้อง โดยเชื่อมต่อระบบเครือข่ายอินเทอร์เน็ตความเร็ว ไม่ต่ำกว่า 10 Mbps เพื่อการอบรมที่มีประสิทธิภาพ
- กำหนดจำนวนผู้เข้าอบรม 1 ท่าน / 1 User
- ผู้เข้าอบรมต้องกรอกข้อมูล ผ่าน google form
- ผู้เข้าอบรมต้องเข้าห้องอบรมผ่านโปรแกรม Zoom ก่อนเวลาที่ระบุไว้ อย่างน้อย 20 นาที
- ผู้เข้าอบรมต้องตั้งชื่อบัญชี ZOOM เป็นชื่อ-นามสกุลจริง ด้วยภาษาไทย ให้ตรงตามบัตรประชาชน
- ผู้เข้าอบรมต้องเปิดกล้องตลอดระยะเวลาการอบรม และไม่ควรกดออก จากโปรแกรม เนื่องจากสถานบัน ฯ จะทำการบันทึกเสียงและภาพเพื่อนำส่ง สภาวิชาชีพบัญชี
- เจ้าหน้าที่จะ Capture หน้าจอผู้เข้าอบรมทุกคน
 - * หลักสูตร 3 ชั่วโมง Capture หน้าจอ 2 ช่วง ช่วงก่อนอบรมและสิ้นสุด การอบรม
 - * หลักสูตร 6 ชั่วโมง Capture หน้าจอ 4 ช่วง ช่วงเช้า ก่อนอบรม (09.00 น.) และจบการอบรมช่วงเช้า (12.15 น.) ช่วงบ่าย ก่อนอบรม (13.15 น.) และสิ้นสุดการอบรม (16.30 น.)
- ผู้เข้าอบรมสามารถกดปุ่มยกมือ (Raise Hand) หรือพิมพ์ข้อความถาม ผ่านทางช่องแชทได้ในระหว่างอบรม
- หลักเกณฑ์การนับชั่วโมง CPD สำหรับผู้สอบบัญชีและผู้ทำบัญชีให้นับ ดังนี้
 - * น้อยกว่า 30 นาที ไม่นับเป็นจำนวนชั่วโมง
 - * 30 ถึง 59 นาที ให้นับเป็นครึ่งชั่วโมง
 - * 60 นาที ให้นับเป็น 1 ชั่วโมง
- หนังสือรับรองจะจัดส่งให้ทาง e-mail ภายใน 1 วันทำการหลังเสร็จสิ้น การอบรม
- การพัฒนาความรู้ต่อเนื่องเป็นสิทธิส่วนบุคคล ต้องเข้าอบรมด้วยตนเอง เท่านั้น กรณีไม่ปฏิบัติตามเงื่อนไขข้างต้นจะไม่สามารถนับชั่วโมงได้

- ห้ามบันทึกภาพ วิดีโอ แรช หรือนำไปเผยแพร่ (สงวนลิขสิทธิ์) -

สำรองที่นั้งออนไลน์ที่ www.dst.co.th Call center 02-555-0700 กด 1 ,02-587-6860-4